



# **ETSO**

## **Edirne Ticaret ve Sanayi Odası**

### **7440 Sayılı BAZI ALACAKLARIN YENİDEN YAPILANDIRILMASI Kanunu Kapsamında**

### **Oda Aidat Borçları Yapılandırma TOBB Üyelik Sistemi Kullanım Kılavuzu**

Edirne Ticaret ve Sanayi Odası  
Murat Mah. ATATÜRK Bulvarı No:80 EDİRNE  
Tel: 0 284 225 10 14 Fax: 0284 212 98 64  
[www.etsso.org.tr](http://www.etsso.org.tr) [etsso@etsso.org.tr](mailto:etsso@etsso.org.tr)

## İçindekiler

1. TOBB Üyelik Sistemine Giriş .....	3
1.1 TOBB Üyelik Sistemi üzerinden giriş .....	3
1.2 E-Devlet üzerinden giriş .....	4
Yapılandırma Başvurusunda Bulunma.....	5
Yapılandırma Taksitlerini Ödeme .....	7

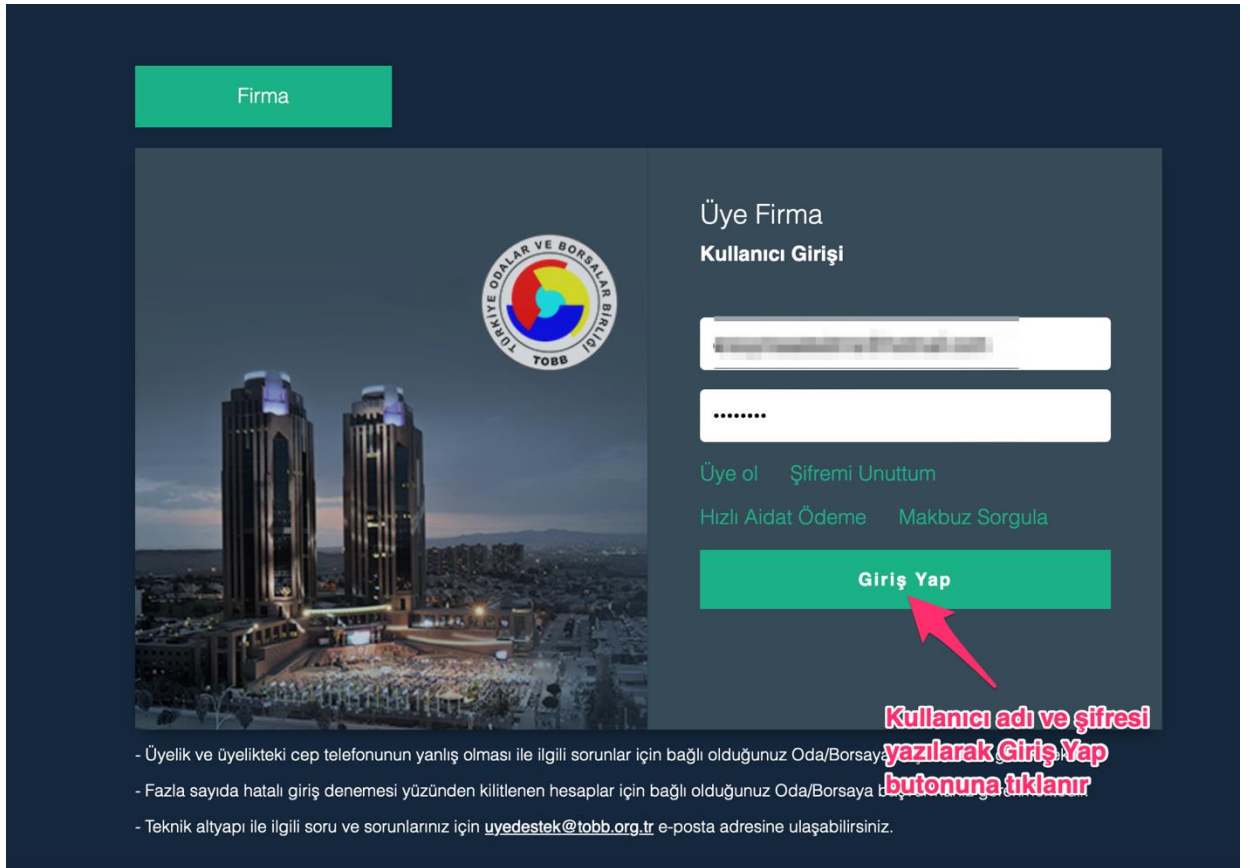
## 1. TOBB Üyelik Sistemine Giriş

Yapılandırma başvurusunda bulunmak için öncelikli olarak TOBB Üyelik sistemine giriş yapılması gerekmektedir.

Üyelik sistemine giriş yapmak için 2 farklı yol bulunmaktadır.

### 1.1 TOBB Üyelik Sistemi üzerinden giriş

Sisteme giriş yapmak için <https://uye.tobb.org.tr/organizasyon/firma-index.jsp> adresini kullanabilirsiniz. TOBB üyelik sistemine giriş yapabilmemiz için daha önceden sisteme üye olmanız gerekmektedir. Üyelik oluşturmadıysanız [burada](#) bulunan yardım dokümanımızdan faydalanabilirsiniz. Üyelik oluşturduysanız kullanıcı adınız ve şifrenizle sisteme giriş yapmanız gerekmektedir.



Firma

Üye Firma  
Kullanıcı Girişi

.....

.....

Üye ol Şifremi Unuttum

Hızlı Aidat Ödeme Makbuz Sorgula

Giriş Yap

Kullanıcı adı ve şifresi yazılarak Giriş Yap butonuna tıklanır

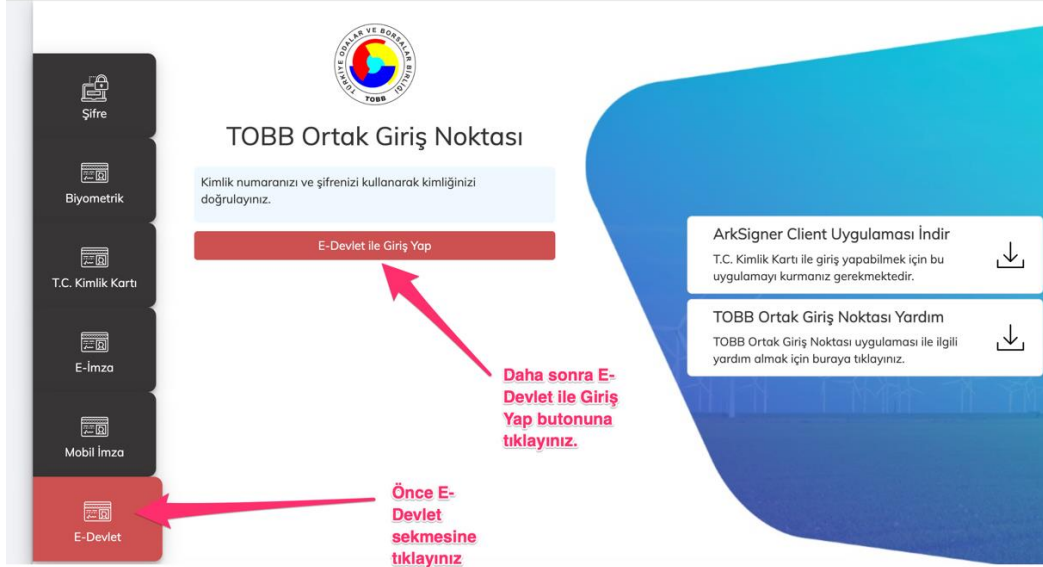
- Üyelik ve üyelikteki cep telefonunun yanlış olması ile ilgili sorunlar için bağlı olduğunuz Oda/Borsaya yazarak giriş yap butonuna tıklanır

- Fazla sayıda hatalı giriş denemesi yüzünden kilitlenen hesaplar için bağlı olduğunuz Oda/Borsaya t

- Teknik altyapı ile ilgili soru ve sorunlarınız için [uyedestek@tobb.org.tr](mailto:uyedestek@tobb.org.tr) e-posta adresine ulaşabilirsiniz.

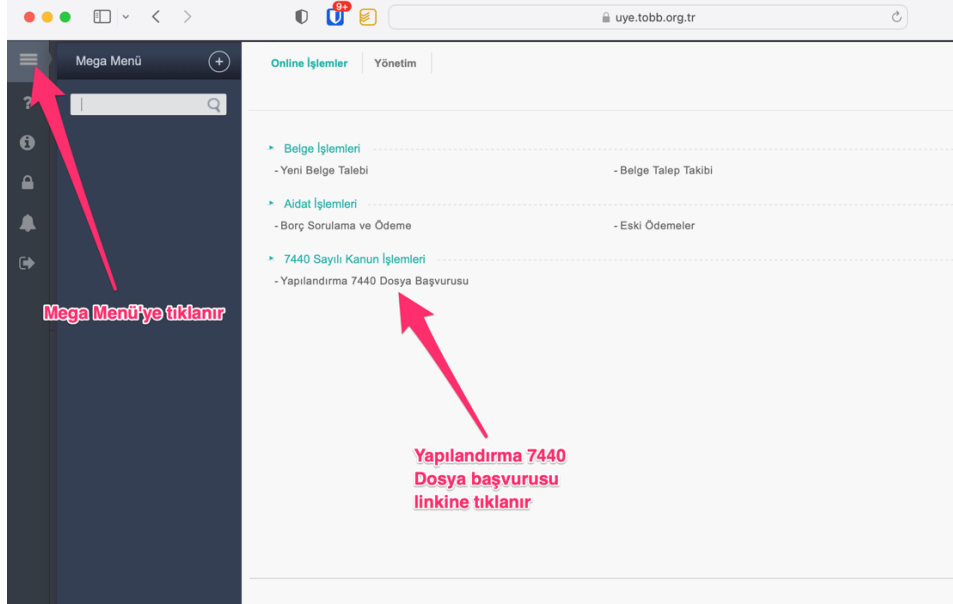
## 1.2 E-Devlet üzerinden giriş

Sisteme giriş yapmak için <https://giris.tobb.org.tr> adresini kullanabilirsiniz. Sayfaya giriş yaptıktan sonra sol taraf bulunan sekmelerden E-Devlet seçilir ve E-Devlet şifresi ile giriş yapılır. Giriş yaparken Odamızda bulunan firmanız şahıs firması ise sahibinin, diğer şirket türlerinde şirketin yetkilisinin E-Devlet şifresi ile giriş yapılması gerekmektedir.

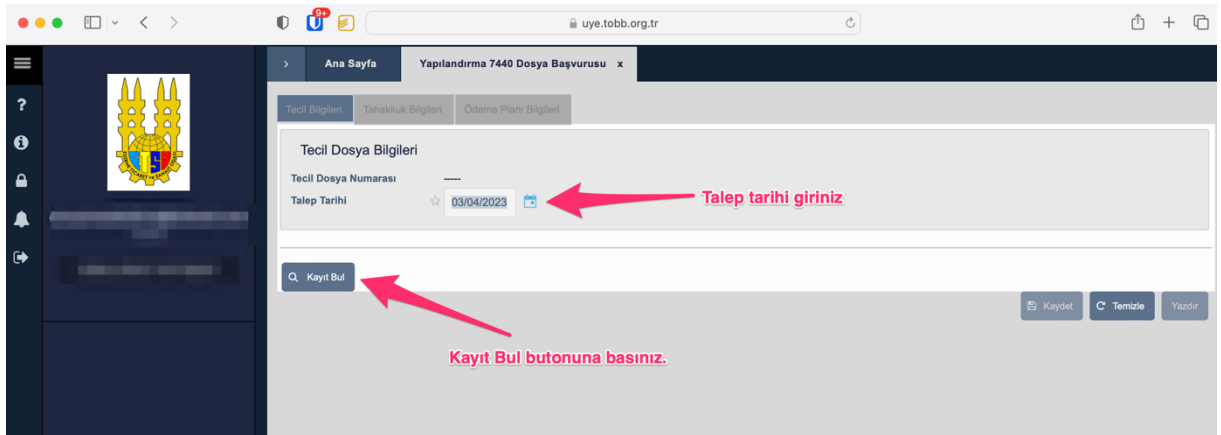


## Yapılandırma Başvurusunda Bulunma

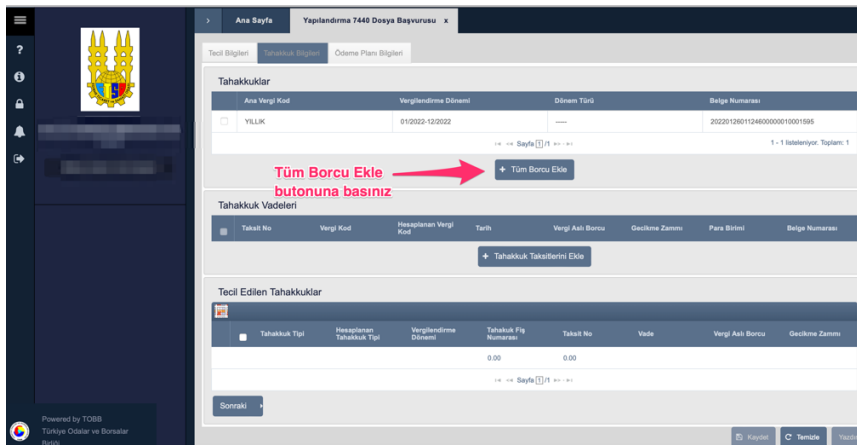
Üyelik sistemine giriş yaptıktan sonra son üst tarafta bulunan mega menüye tıklanır ve Yapılandırma 7440 Dosya Başvurusu linkine tıklanır.



Açılan sayfada Talep tarihi başvuru tarihi olarak seçilerek Kayıt Bul butonuna tıklanır.



Açılan sekmede Tüm Borcu Ekle butonuna tıklanır.



Tahakkuklar aşağıdaki şekildeki gibi eklenecektir. Ödeme Planı Bilgilerine geçmek için Sonraki butonuna tıklayınız.

Ana Sayfa Yapılandırma 7440 Dosya Başvurusu x

Tecil Bilgileri Tahakkuk Bilgileri Ödeme Planı Bilgileri

**Tahakkuklar**

Ana Vergi Kod	Vergilendirme Dönemi	Dönem Türü	Belge Numarası
<input type="checkbox"/> YILLIK	01/2022-12/2022	----	202201260112460000010001595

1 - 1 listeleniyor. Toplam: 1

+ Tüm Borcu Ekle

**Tahakkuk Vadeleri**

Taksit No	Vergi Kod	Hesaplanan Vergi Kod	Tarih	Vergi Aslı Borcu	Gecikme Zammı	Para Birimi	Belge Numarası
-----------	-----------	----------------------	-------	------------------	---------------	-------------	----------------

+ Tahakkuk Taksitlerini Ekle

**Tecil Edilen Tahakkuklar**

Tahakkuk Tipi	Hesaplanan Tahakkuk Tipi	Vergilendirme Dönemi	Tahakkuk Fiş Numarası	Taksit No	Vade	Vergi Aslı Borcu	Gecikme Zammı
<input type="checkbox"/> YILLIK	YILLIK	01/2022-12/2022	202201260112460000010001595		1,00	30/06/2022	262,50
<input type="checkbox"/> YILLIK	YILLIK	01/2022-12/2022	202201260112460000010001595		2,00	31/10/2022	262,50

0,00 0,00

1 - 2 listeleniyor. Toplam: 2

Sonraki

Ödeme Planı bilgilerine geçmen için sonraki butonuna tıklayınız

Kaydet Temizle Yazdır

Ödeme Planı Bilgileri sayfasında Taksit Sayısı seçilmesi gerekmektedir. Peşin Ödeme için 1 taksit seçilmesi gerekmekte olup Kanuna istinaden en fazla 9 taksit yapılabilmektedir. Taksit seçimi yapıldıktan sonra önce Dağıt butonuna ve son olarak altta bulunan Kaydet butonuna basılır.

Ana Sayfa Yapılandırma 7440 Dosya Başvurusu x

Tecil Bilgileri Tahakkuk Bilgileri Ödeme Planı Bilgileri

Tecil Dosya Numarası: ---- Talep Tarihi: 03/04/2023

**Ödeme Planı**

Taksit Sayısı: 3 Taksit Yap

Önce taksit sayısı seçilir

**Taksit Bilgileri**

Tarih	Tutar
30/06/2023	175,00
31/07/2023	175,00
31/08/2023	175,00

0,00

Dağıt

Daha sonra Dağıt butonuna basılır.

**Tecil Taksitleri**

Tahakkuk Tipi	Hesaplanan Tahakkuk Tipi	Vergilendirme Dönemi	Dönem Türü	Tahakkuk Fiş Numarası	Thk Taksit No	Tecil Taksit No	Tarih	Tecil Tahakkuk Tutarı
1 YAPILANDIRMA 7440	YAPILANDIRMA 7440	01/2022-12/2022	----	202201260112460000010001595		1	30/06/2023	175,00
2 YAPILANDIRMA 7440	YAPILANDIRMA 7440	01/2022-12/2022	----	202201260112460000010001595		1	31/07/2023	87,50
3 YAPILANDIRMA 7440	YAPILANDIRMA 7440	01/2022-12/2022	----	202201260112460000010001595		2	31/07/2023	87,50
4 YAPILANDIRMA 7440	YAPILANDIRMA 7440	01/2022-12/2022	----	202201260112460000010001595		2	31/08/2023	175,00

Toplam 525,00

1 - 4 listeleniyor. Toplam: 4

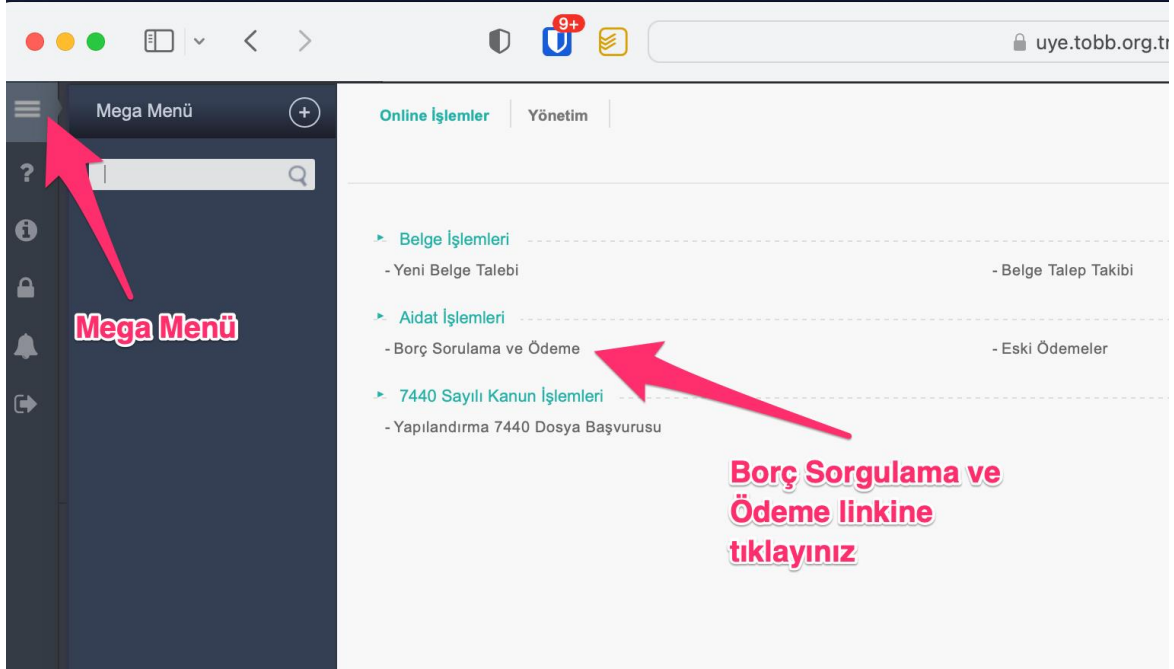
Son olarak yapılandırmanızı başarılı bir şekilde sonuçlandırmak için Kaydet butonuna basılır

Kaydet Temizle Yazdır

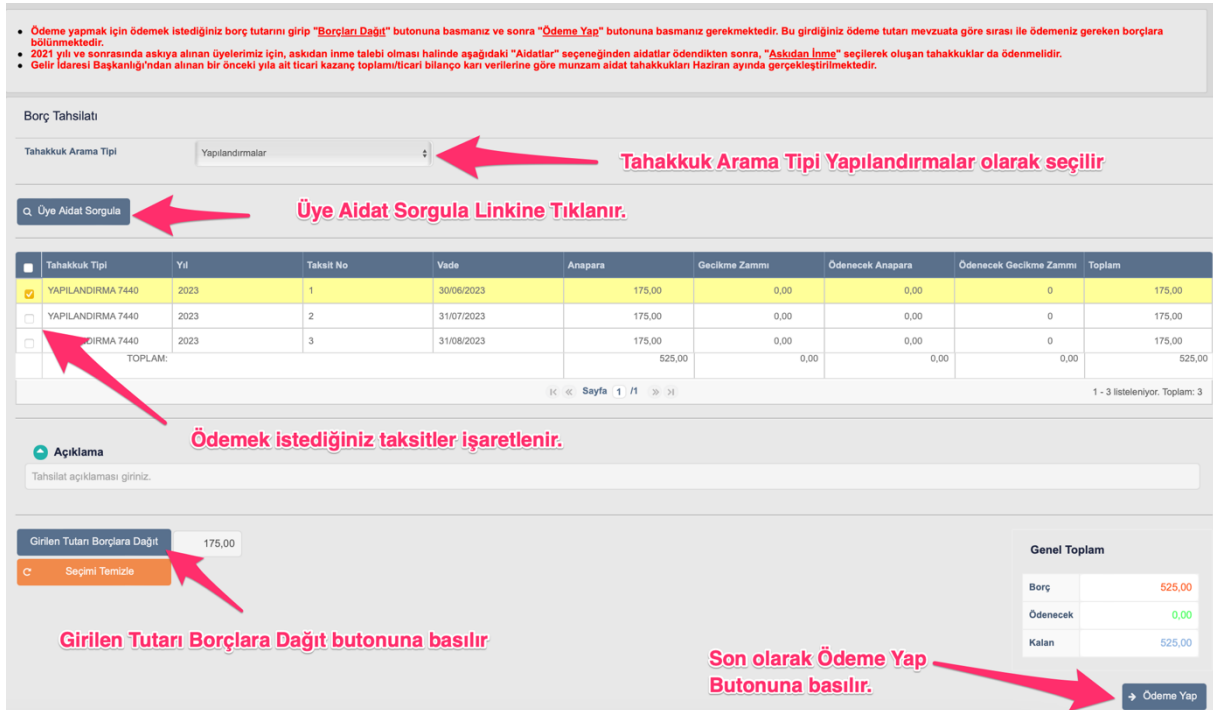
Kaydetme işlemi yapıldıktan sonra yapılandırmanız başarılı bir şekilde oluşturulmuş olacaktır. Dilerseniz Yazdır butonunu kullanarak Ödeme Plan Bildiriminin çıktısını alabilirsiniz.

## Yapılandırma Taksitlerini Ödeme

Üye sistemine giriş yaptıktan sonra sol üstte bulunan mega menüye tıklanır. Borç Sorgulama ve Ödeme butonuna tıklanır.



Tahakkuk Arama tip olarak Yapılandırmalar seçilir ve Üye Aidat Sorgula butonuna basıldıktan sonra yapılandırma tahakkukları listelenir. Ödeme yapmak istediğiniz tahakkuk sol taraftan seçilir ve sol atta bulunan Girilen Tutarı Borçlara Dağıt butonuna tıklanır.



Ödeme Yap butonuna tıkladığınızda Sanal Pos ödeme sayfasına yönlendirileceksiniz. Kart bilgilerinizi girerek ödemenizi tamamlayabilirsiniz.



## Kredi Kartı ile Tahsilat

Ödenecek tutar yalnız #175#TL dir.

Vazgeç

Kart türü: MasterCard

Kart numarası: [Kart numarası] 1 Taksit

Kart sahibi: [Kart sahibi]

Son geçerlilik süresi: 04 / 23

Güvenlik kodu (CVVx): [CVVx]

**ÖDE**

**Kart bilgilerinizi girerek**

**ÖDE butonuna basarak ödeme işlemlerinizi tamamlayabilirsiniz.**

- 3DS güvenliği ile ödeme sadece Visa ve MasterCard kartlarla çalışmaktadır. Tüm bankaların Visa ya da MasterCard kartlarıyla ödeme yapabilirsiniz.
- Kart numaranızı sadece alanı seçtiğinizde belirerek sanal klavyeden girebilirsiniz.
- Oda/borsanızın anlaştığı bankalar arasında kartınızı veren banka varsa bankanızın, yoksa anlaşmalı bir bankanın logosunu göreceksiniz. Ödeme logosunu gördüğünüz banka aracılığıyla yapılacaktır.
- CVVx kodunuz kartınızın arkasında kartınızın son 4 rakamının ardından basılmış bulunan 3 basamaklı sayıdır.
- Ödemenizi yapmak için kart numarasının tamamını girdiğinizde ortaya çıkan "ÖDE" düğmesini kullanınız.

**Güvenliğiniz için:**  
Genel kullanımı olan bilgisayarlarda çalıştıktan sonra tarayıcının tuttuğu kişisel bilgilerinizi silmeden ayrılmayınız.

Online Hizmetlerimiz konusunda teknik destek almak için Odamızın 0284 225 10 14 numaralı telefonundan dahili 117 ile görüşebilir [uydestek@etso.org.tr](mailto:uydestek@etso.org.tr) adresine mail gönderebilirsiniz.

**EDİRNE TİCARET VE SANAYİ ODASI**